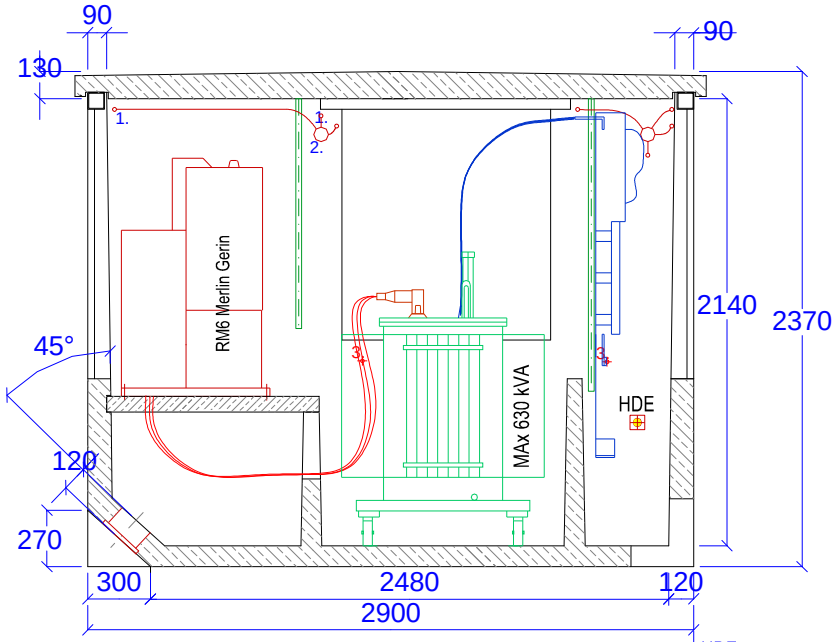

Przekrój A-A

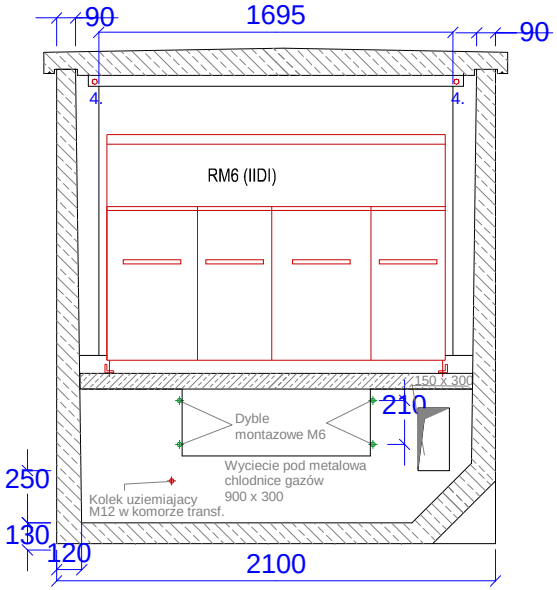

Przekrój B-B

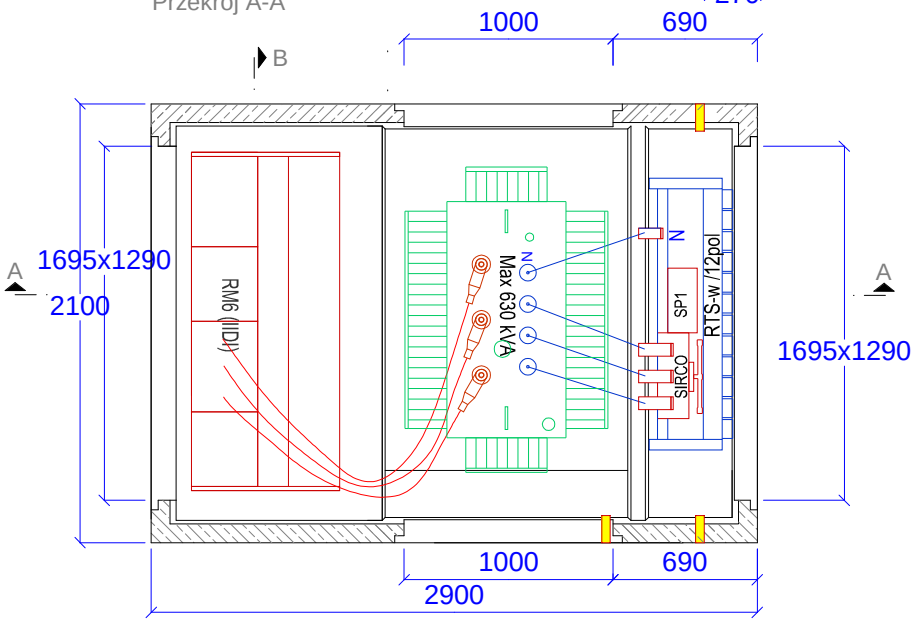

Rzut poziomy B

1) Wylot PG-13.5
2) Puszka podtynkowa UP-71/65
3) Mosiezna tulejka uziemiajaca M12
4) Otwor fi 25 w profilu nad drzwiami

Grupa ENCO	UMOWA	DATA 05.2004	
OBIEKT/ADRES NZ 210/290	PROJEKTOWAŁ	M.Chojnowski	
	OPRACOWAŁ	M. Chojnowski	
TREŚĆ RYSUNKU Rozmieszczenie urządzeń	SPRAWDZIŁ	W.Januszewski	
	SKALA 1:25	NR RYS. 02	